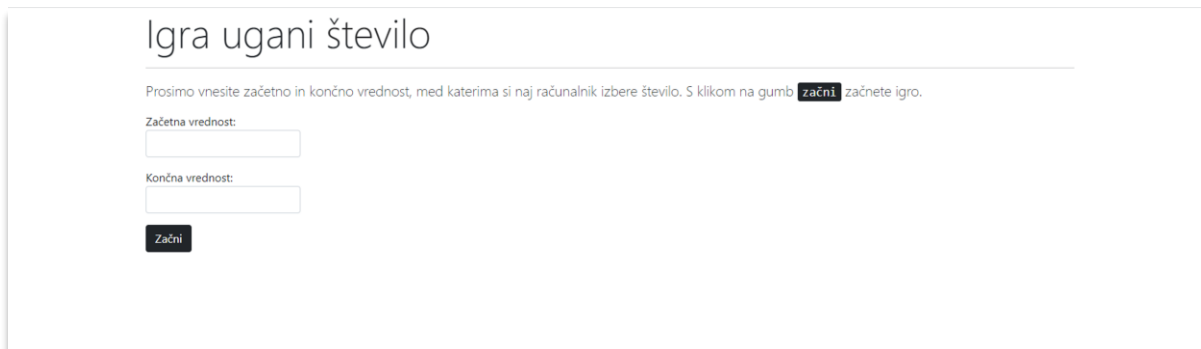


Ugani število

Vaja JavaScript

Izdelajte spletno stran (enostavno igro) **Ugani število** s pomočjo ukazov JavaScript. Spletna stran naj uporabniku omogoča vnos spodnje in zgornje meje za izračun naključnega števila.



Igra ugani število

Prosimo vnesite začetno in končno vrednost, med katerima si naj računalnik izbere število. S klikom na gumb **Začni** začnete igro.

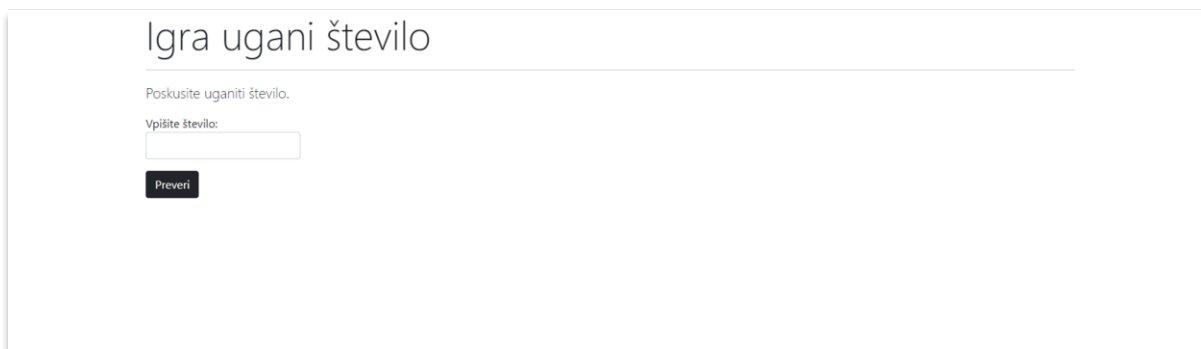
Začetna vrednost:

Končna vrednost:

Začni

Slika 1: Vnos spodnje in zgornje meje za izračun naključnega števila

Ob kliku na gumb **Začni**, se generira naključno število. Uporabnik ugiba število tako, da vnese število v zato namenjeno polje in klikne na gumb **Preveri**. Med ugibanjem štejemo poskuse, zato pri vsakem vnosu prištejemo en poskus.



Igra ugani število

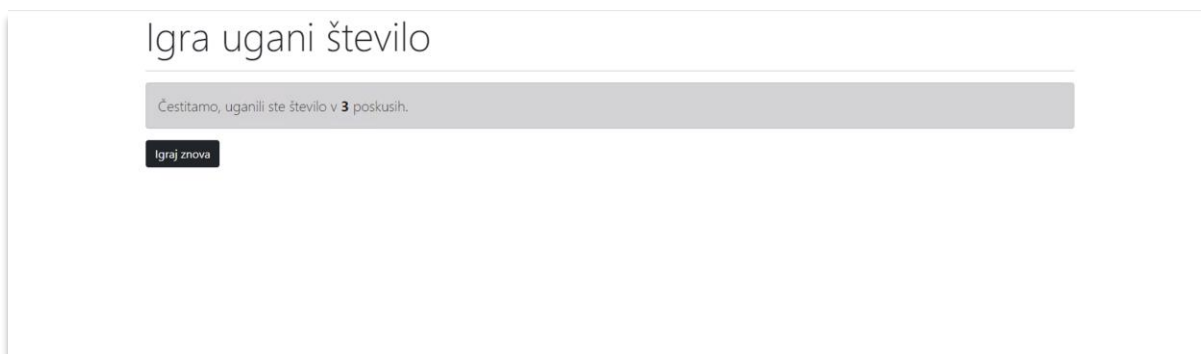
Poskusite uganiti število.

Vpišite število:

Preveri

Slika 2: Ugibanje števila

Če je število pravilno, se igra konča in se izpiše obvestilo o številu poskusov v katerem je uporabnik uganil število. Ponovno igranje igre omogočimo s klikom na gumb **Igraj ponovno**.



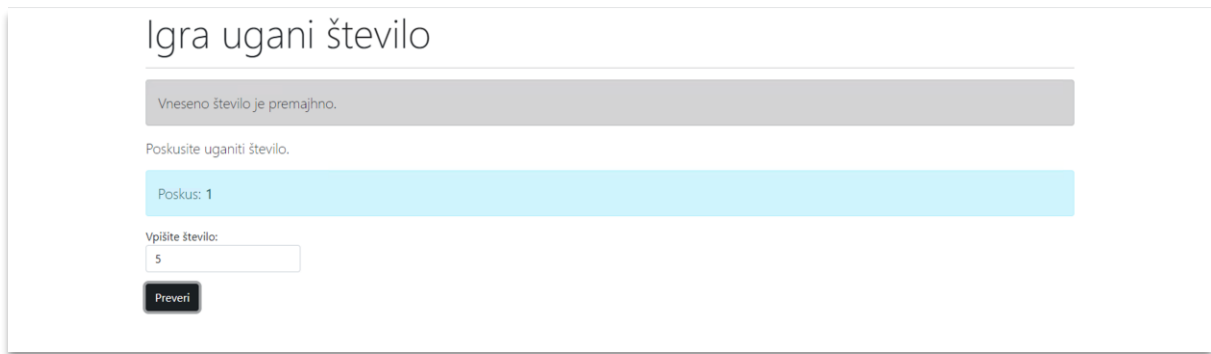
Igra ugani število

Čestitamo, uganili ste število v **3** poskusih.

Igraj znova

Slika 3: Konec igre

V nasprotnem primeru se izpiše obvestilo o tem, ali je iskano število večje ali manjše in nadaljujemo z ugibanjem, dokler ne uganemo števila.



Igra ugani število

Vneseno število je premajhno.

Poskusite uganiti število.

Poskus: 1

Vpišite število:

5

Preveri

Slika 4: *Obvestilo o vnesenem številu*

Celotno igro realizirajte v enem html dokumentu. Ukaze JavaScript zapišite v svojo datoteko, ki jo vključite v html dokument. Za oblikovanje elementov lahko uporabite **Bootstrap** ali pa jih oblikujete po svoje.

Vajo oddajte v Teamse v dodeljeno nalogo (JAVASCRIPT - vaja 3).